




Alcaldía Mayor de
Cartagena de Indias



DEPARTAMENTO ADMINISTRATIVO DISTRICTAL DE SALUD

INFORME A MAYO DE 2024



ALEX TEJADA NUÑEZ-DIRECTOR
HEYLIANA GUZMAN LOPEZ -SUBDIRECTORA





Alcaldía Mayor de
Cartagena de Indias



**DEPARTAMENTO ADMINISTRATIVO DISTRITAL DE
SALUD - DIRECCION ADMINISTRATIVA Y FINANCIERA**

INFORME FINANCIERA A MAYO 15 DE 2024



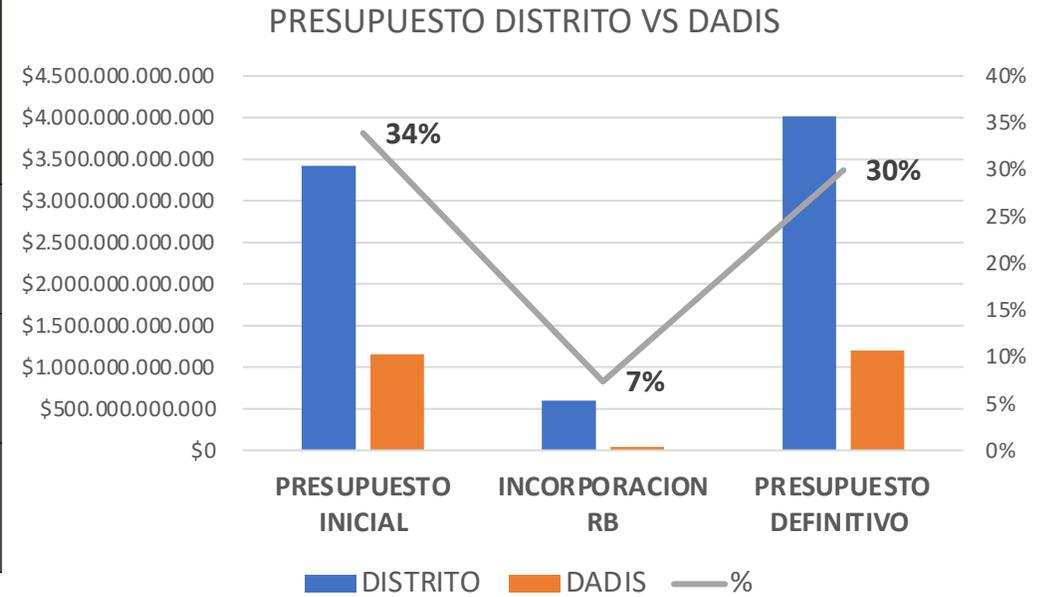
JORGE LUIS CARO LEONES





PRESUPUESTO DISTRITO VS DADIS A MAYO 15 - 2024

PRESUPUESTO 2024	PRESUPUESTO INICIAL	INCORPORACION RB	PRESUPUESTO DEFINITIVO
DISTRITO	\$ 3.418.388.909.170	\$ 597.150.207.430	\$ 4.015.539.116.600
DADIS	\$ 1.158.451.684.177	\$ 43.880.384.705	\$ 1.202.332.068.882
%	34%	7%	30%



- **Decreto 1702 del 18 de diciembre del 2023 = Aprueba presupuesto 2024**
- **Acuerdo N° 138 de 08 de marzo de 2024 = Incorporación**





PRESUPUESTO DADIS A MAYO 15 - 2024

DETALLE	PRESUPUESTO INICIAL	INCORPORACION	PRESUPUESTO DEFINITIVO	PARTICIPACION
Gastos de Funcionamiento	\$ 23.458.765.973,00	\$ 0,00	\$ 23.458.765.973,00	2%
Gastos de Inversión	\$ 1.134.992.918.204,00	\$ 43.880.384.705,00	\$ 1.178.873.302.909,00	98%
TOTAL	\$ 1.158.451.684.177,00	\$ 43.880.384.705,00	\$ 1.202.332.068.882,00	



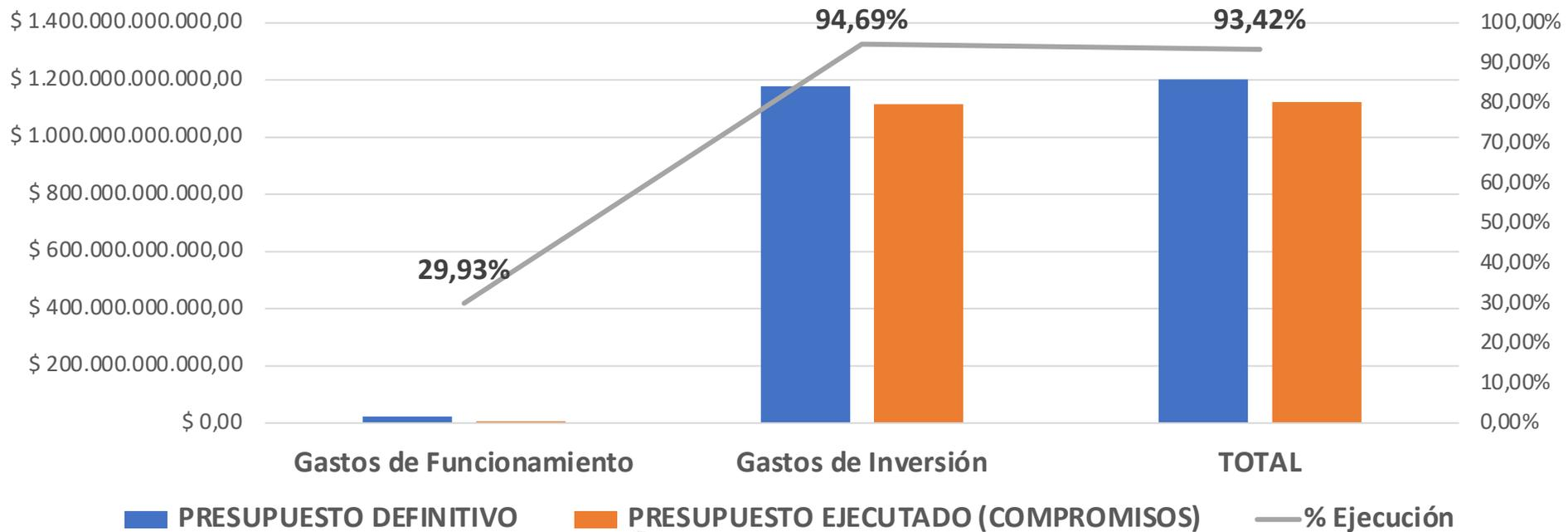
■ Gastos de Funcionamiento

■ Gastos de Inversión



EJECUCION DEL PRESUPUESTO DADIS A MAYO 15 - 2024

DETALLE	PRESUPUESTO DEFINITIVO	PRESUPUESTO EJECUTADO (COMPROMISOS)	% Ejecución
Gastos de Funcionamiento	\$ 23.458.765.973,00	\$ 7.020.999.603,00	29,93%
Gastos de Inversión	\$ 1.178.873.302.909,02	\$ 1.116.231.779.108,19	94,69%
TOTAL	\$ 1.202.332.068.882,02	\$ 1.123.252.778.711,19	93,42%

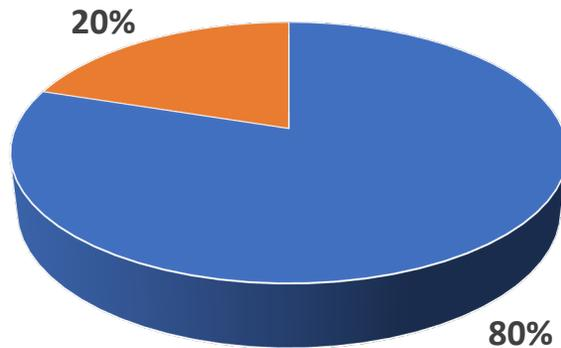




EJECUCION GASTO DE FUNCIONAMIENTO DADIS A MAYO 15 - 2024

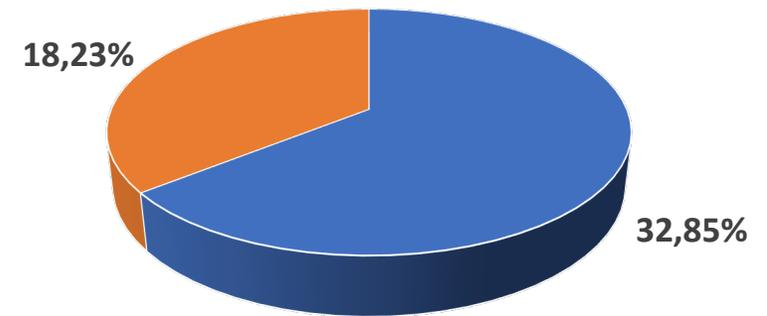
GASTO DE FUNCIONAMIENTO	PRESUPUESTO DEFINITIVO	% PARTICIPACION	PRESUPUESTO EJECUTADO (COMPROMISOS)	% EJECUCION	SALDOS SIN EJECUTAR
Gastos Personal	\$ 18.768.665.973,00	80%	\$ 6.166.217.405,00	32,85%	\$ 12.602.448.568,00
Adquisición de Bienes y Servicios	\$ 4.690.100.000,00	20%	\$ 854.782.198,00	18,23%	\$ 3.835.317.802,00
TOTAL FUNCIONAMIENTO	\$ 23.458.765.973,00	100%	\$ 7.020.999.603,00	29,93%	\$ 16.437.766.370,00

% PARTICIPACION



■ Gastos Personal ■ Adquisición de Bienes y Servicios

% EJECUCION



■ Gastos Personal ■ Adquisición de Bienes y Servicios

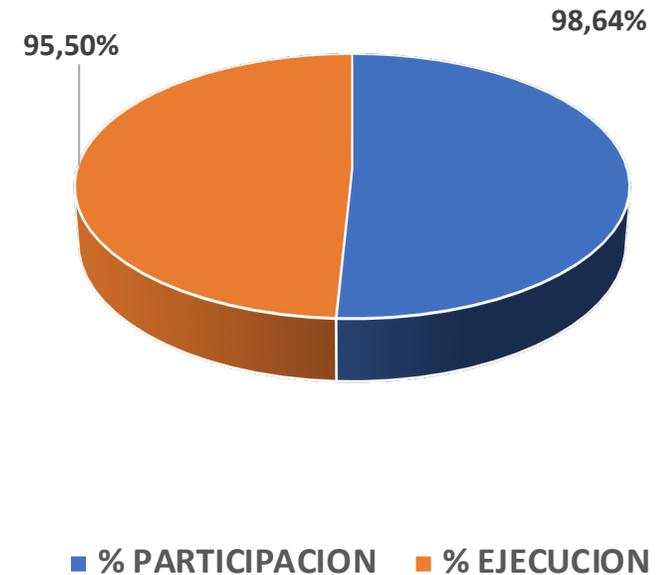




EJECUCION GASTO DE INVERSION DADIS A MAYO 15 - 2024

PROGRAMAS	PRESUPUESTO DEFINITIVO	% PARTICIPACION	PRESUPUESTO EJECUTADO	% EJECUCION
8.3.1 PROGRAMA: FORTALECIMIENTO DE LA AUTORIDAD SANITARIA	\$ 1.162.801.924.167,02	98,64%	\$ 1.110.464.131.060,19	95,50%
8.3.2 TRANSVERSAL GESTIÓN DIFERENCIAL DE POBLACIONES VULNERABLES	\$ 1.661.955.961,00	0,14%	\$ 630.019.248,00	37,91%
8.3.3 SALUD AMBIENTAL	\$ 1.846.340.309,00	0,16%	\$ 494.678.800,00	26,79%
8.3.4 VIDA SALUDABLE Y CONDICIONES NO TRANSMISIBLES	\$ 1.083.797.625,00	0,09%	\$ 570.256.000,00	52,62%
8.3.5 CONVIVENCIA SOCIAL Y SALUD MENTAL	\$ 885.581.820,00	0,08%	\$ 202.836.000,00	22,90%
8.3.6 NUTRICIÓN E INOCUIDAD DE ALIMENTOS	\$ 884.419.782,00	0,08%	\$ 550.092.000,00	62,20%
8.3.7 SEXUALIDAD, DERECHOS SEXUALES Y REPRODUCTIVOS	\$ 1.367.317.580,00	0,12%	\$ 620.120.000,00	45,35%
8.3.8 VIDA SALUDABLE Y ENFERMEDADES TRANSMISIBLES	\$ 6.424.945.769,00	0,55%	\$ 1.788.636.000,00	27,84%
8.3.9 SALUD PÚBLICA EN EMERGENCIAS Y DESASTRES	\$ 1.408.500.000,00	0,12%	\$ 710.500.000,00	50,44%
8.3.10 SALUD Y ÁMBITO LABORAL	\$ 508.519.896,00	0,04%	\$ 200.510.000,00	39,43%
TOTAL PRESUPUESTO DE INVERSION	\$ 1.178.873.302.909,02	100%	\$ 1.116.231.779.108,19	94,69%

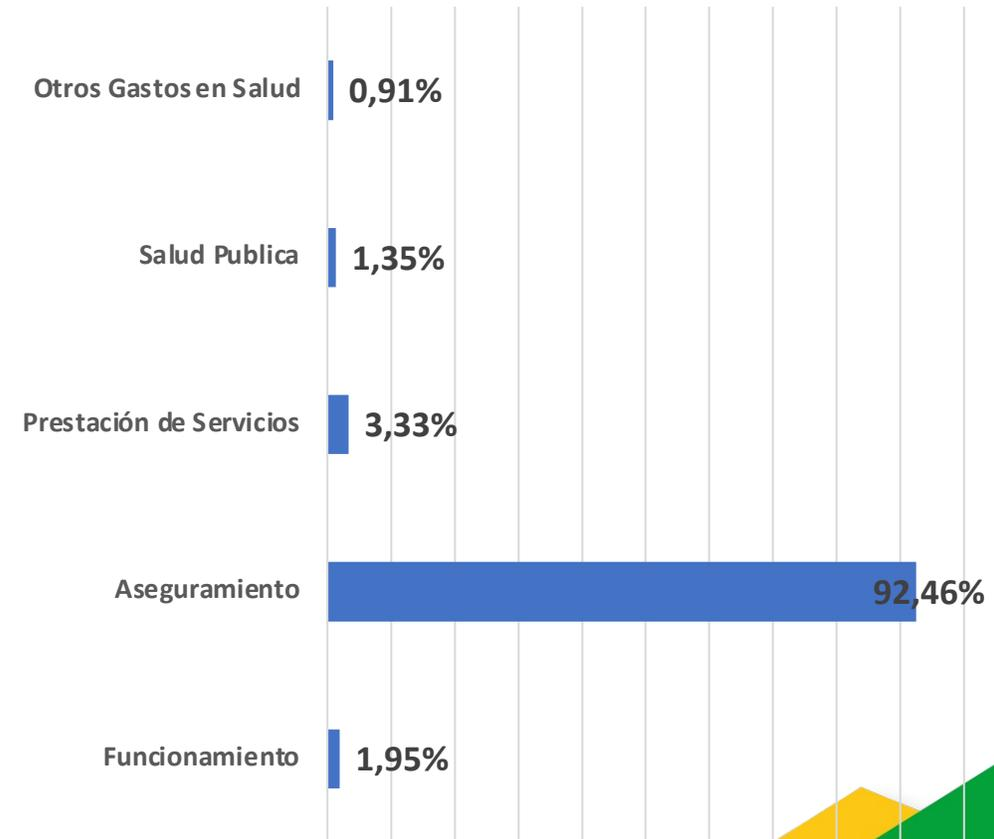
8.3.1 PROGRAMA: FORTALECIMIENTO DE LA AUTORIDAD SANITARIA



EJECUCION PRESUPUESTAL POR CATEGORIA (SUBCUENTAS) DADIS A MAYO 15 - 2024

CATEGORIA	PRESUPUESTO DEFINITIVO	PRESUPUESTO EJECUTADO (COMPROMISOS)	% PARTIC.	% EJECUCION
Funcionamiento	\$ 23.458.765.973,00	\$ 7.020.999.603,00	1,95%	29,93%
Aseguramiento	\$ 1.111.685.640.464,00	\$ 1.074.389.927.188,00	92,46%	96,65%
Prestación de Servicios	\$ 40.021.186.288,02	\$ 31.242.399.272,19	3,33%	78,06%
Salud Publica	\$ 16.258.352.619,00	\$ 6.715.788.800,00	1,35%	41,31%
Otros Gastos en Salud	\$ 10.908.123.538,00	\$ 3.883.663.848,00	0,91%	35,60%
TOTAL	\$ 1.202.332.068.882,02	\$ 1.123.252.778.711,19	100%	93,42%

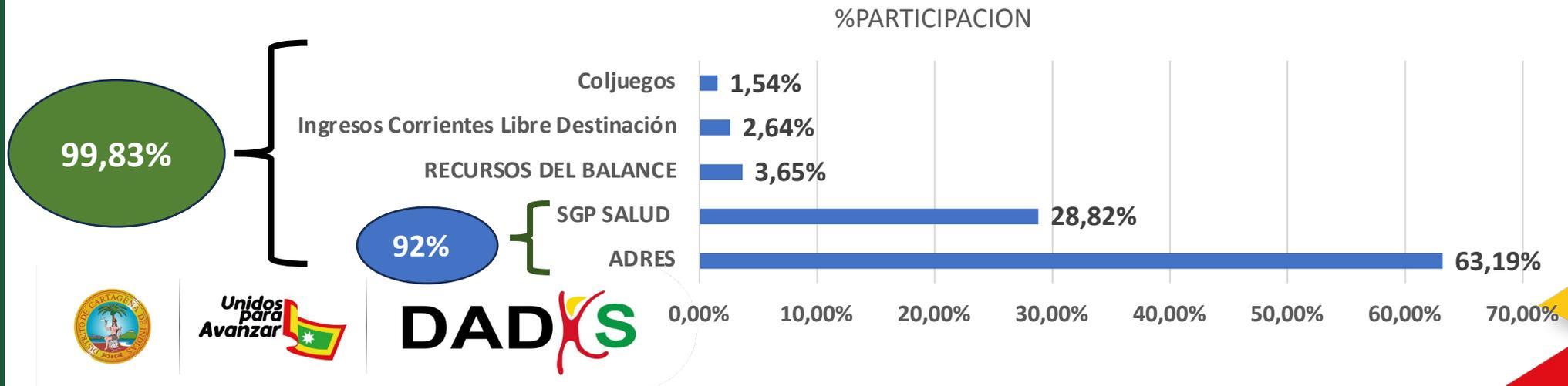
% PARTICION POR CATEGORIAS (SUBCUENTA)





FUENTES DE FINANCIACION PRESUPUESTO DADIS A MAYO 15 - 2024

FUENTES FINANCIACION	PRESUPUESTO DEFINITIVO	PRESUPUESTO EJECUTADO (COMPROMISOS)	%PARTICIPACION	% EJECUCION
ADRES	\$ 759.695.991.295,00	\$ 722.822.564.047,00	63,19%	95,15%
SGP SALUD	\$ 346.484.026.697,00	\$ 341.017.329.994,00	28,82%	98,42%
RECURSOS DEL BALANCE	\$ 43.880.384.705,02	\$ 30.770.484.795,00	3,65%	70,12%
Ingresos Corrientes Libre Destinación	\$ 31.727.365.973,00	\$ 10.882.779.873,00	2,64%	34,30%
Coljuegos	\$ 18.555.285.402,00	\$ 17.689.020.002,00	1,54%	95,33%
Transferencia Ministerio de Protección Social	\$ 1.448.014.810,00	\$ 64.600.000,00	0,12%	4,46%
Rendimientos Financieros - Fondo Local de Salud SSF	\$ 356.000.000,00	\$ 6.000.000,00	0,03%	1,69%
Rendimientos Financieros-SGP Salud	\$ 165.000.000,00	\$ 0,00	0,01%	0,00%
Multas y Sanciones	\$ 20.000.000,00	\$ 0,00	0,00%	0,00%
TOTAL	\$ 1.202.332.068.882,02	\$ 1.123.252.778.711,19	100%	93,42%





CARTERA A MARZO-2023

AÑO	VALOR FACTURADO	ASIGNACION	PAGOS NACION	DEFICIT
2018	\$ 20.937.860.006,70	\$ 5.000.000.000,00		\$ 15.937.869.006,70
2019	\$ 39.886.847.059,00	\$ 5.000.000.000,00		\$ 50.824.707.065,70
2020	\$ 26.132.604.031,00	\$ 5.000.000.000,00		\$ 71.957.311.096,90
2021	\$ 36.811.818.797,20	\$ 5.000.000.000,00	\$ 43.764.636.155,00	\$ 60.004.493.739,10
2022	\$ 27.594.788.493,50	\$ 5.000.000.000,00	\$ 11.881.633.941,00	\$ 70.717.648.291,00
2023	\$ 23.906.729.875,00	\$ 20.000.000.000,00	\$ 753.142.867,00	\$ 73.871.235.299,60
2024	\$ 21.994.476.072,00	\$ 5.537.245.929,00		\$ 90.328.465.442,60
Total	\$ 197.265.124.334,40	\$ 50.537.245.929,00	\$ 56.399.412.963,00	\$ 90.328.465.442,40
%	100%	25,6%	28,6%	45,8%

INTERESES RECONOCIDOS Y CANCELADOS 2023 - 2024

\$ 4.308.077.331,63

CARTERA A MARZO 2024

MIGRANTES	PPNA	NO POSS	TOTAL
\$ 18.551.392.133,00	\$ 32.415.342.195,00	\$ 22.903.763.255,40	\$ 73.870.497.583,40
25%	44%	31%	



SANEAMIENTO DE CARTERA Y PFTS 2024 - 2027

- Todos estos factores, han contribuido a que en la actualidad el Distrito de Cartagena – Departamento Administrativo Distrital de Salud – DADIS, de acuerdo a lo establecido en la **Ley 716 de 2001, (Modificado por la Ley 901 de 2004) y el Decreto reglamentario 1282 de 2002**, este obligado como entidad pública a adelantar gestiones administrativas que permitan las depuraciones de los informes contables para el saneamiento del patrimonio y el reporte adecuado de nuestra cartera a los entes de vigilancia y control, es decir que el saneamiento de esta cartera es un mandato legal imperativo para el Ente Territorial.
- Que, además de acuerdo con lo establecido en la **resolución 2448 de 27 de septiembre de 2023** emitida por MHCP y ministerio de salud y protección social, donde se solicita en la elaboración, presentación y viabilizarían del **PFTS** (Plan Financiero Territorial de Salud) para el periodo 2024-2027, dentro del anexo técnico 1, las deudas de la entidad territorial y el financiamiento dentro del periodo en mención, por los conceptos de esfuerzos propios régimen subsidiado, No UPC régimen subsidiado a 31 de diciembre del 2019, atención en salud PPNA y atención de urgencias a la población migrante no afiliada



OBJETIVOS DEL SANEAMIENTO DE CARTERA Y PFTS 2024 - 2027

1. **SANEAMIENTO DE LA CARTERA DEL DISTRITO DE CARTAGENA – DADIS**, a 31 de diciembre de 2024.
2. **AHORRO SIGNIFICATIVO EN LOS VALORES DE LOS SERVICIOS DE SALUD CONTRATADO** ya que no se pagaría tarifa plena, si no SOAT menos el 20% o la tarifa pactada en el contrato, la cual es mejor para la entidad.
3. **AUSTERIDAD EN EL GASTO**, al tener la oferta cubierta para la atención de la población no Asegurado y migrante.
4. **MEJORAR LA OPORTUNIDAD EN LA ATENCIÓN A LA POBLACIÓN NO ASEGURADA Y MIGRANTE A CARGO DEL DISTRITO DE CARTAGENA**, lo que mejoraría el flujo de recursos hacia la Instituciones Prestación de Servicios lo que generaría una mejora en calidad de la atención de los Cartageneros.
5. **ECONOMÍA Y AUSENCIA DE PROCESOS JURÍDICOS Y ACCIONES DE TUTELAS**, haciendo más eficiente la inversión de los recursos del Distrito de Cartagena.
6. **MEJOR IMAGEN INSTITUCIONAL**



CIRCULAR 030 DE SEPTIEMBRE 2013

- Se desarrollo la primera mesa circular 030 de septiembre 2013, en conjunto con el Departamento de Bolívar el día 27 de febrero del 2024.
- Reportada a la SNS mediante formato “Anexo No. 12 AIFT09 Versión 4 CC030 -2024”.
- En el desarrollo de la mesa se presentaron 9 ERP (Entidades Responsables de Pago) incluyendo al DADIS dentro de este rol.
- 41 EBP (Entidades Beneficiarias de Pago).
- Las cuales suscribieron acuerdos o compromiso de conciliación y depuración de carteras.
- Cinco de EBP suscribieron acuerdos de pagos con dos ERP, por valor de \$452.885.692.
- De todos estos compromisos de conciliación y pagos el DADIS hace seguimiento permanente en el cumplimiento de estos





CONTRATACION POR TIPO 2024

Tabla N° 2. CONTRATACION POR MODALIDAD DE CONTRATACION DE 2024

CONTRATACION POR MODALIDAD DE CONTRATACION DE 2024		
TIPO DE CONTRATO	VALOR CONTRATADO	CANTIDAD
MINIMA CUANTIA	\$ 39.979.248,00	1
CONTRATACION DIRECTA	\$ 11.214.958.600,00	287
SELECCION ABREVIADA	\$ 44.797.194,00	1
Total	\$ 11.299.735.042,00	289

Fuente. Elaboración propia de acuerdo a información suministrada por la oficina de subdirección -DADIS





INFORMACION TUTELAS ENERO A MAYO 2024

ITEM	ENERO	FEBRERO	MARZO	ABRIL	MAYO	TOTAL
TUTELAS	42	83	59	65	62	311
INCIDENTES DE DESACATO	4	3	4	3	2	16

Fuente . Elaboración Propia a partir de información recolectada vía correo electrónico y del aplicativo de gestión de procesos judiciales TYBA.

FALLOS DE TUTELAS	TOTAL, FALLOS
FAVORABLES	279
DESFAVORABLES	32
DESISTIMIENTOS	2

Fuente. Elaboración Propia a partir de información recolectada vía correo electrónico y del aplicativo de gestión de procesos judiciales TYBA.

279 fallos favorables 90%, 32 fallos desfavorables lo que representa un 9% y un porcentaje de 1% equivalente a 2 casos de desistimiento de tutelas





PRINCIPALES CAUSAS DE TUTELAS ENERO A MAYO 2024

ITEM	TOTAL, PERIODO	PORCENTAJE
ACCESIBILIDAD A SERVICIOS, SUMINISTRO DE INSUMOS Y TECNOLOGIAS EN SALUD	207	66,6
AFILIACIÓN AL SISTEMA DE SALUD	10	3,2
CERTIFICADO DE DISCAPACIDAD	18	5,8
DERECHO DE PETICIÓN E INFORMACIÓN	43	13,8
DERECHOS LABORALES	19	6,1
POBLACIÓN MIGRANTE	7	2,3
OTRAS CAUSAS	7	2,3
TOTAL	311	100,00

Fuente . Elaboración Propia a partir de información recolectada vía correo electrónico y del aplicativo de gestión de procesos judiciales TYBA.






Alcaldía Mayor de
Cartagena de Indias



DIRECCION PRESTACION DE SERVICIOS Y VIGILANCIA Y CONTROL



MALKA PIÑA
MARA PAULINA OSORIO



PROGRAMA FORTALECIMIENTO DE LA AUTORIDAD SANITARIA

- ✓ Se han realizado 91 visitas de verificación de condiciones de habilitación a prestadores de servicios de salud y Se han realizado 15 visitas previas a Instituciones prestadoras de servicios de salud que lo solicitaron, las cuales podrán iniciar la prestación de servicios de salud en el Distrito, impactando en el aumento de la red y la mejora en la oportunidad de la atención de los usuarios en Cartagena.
- ✓ Se han realizado 456 asesorías técnicas a prestadores de servicios de salud, sobre inscripciones, novedades y los estándares de habilitación de servicios de salud establecidos en la resolución 3100 del 2019.
- ✓ Se priorizaron 15 IPS , las cuales recibirán asistencia técnica en cada uno de los estándares de habilitación de la Resolución 3100 de 2019, teniendo en cuenta aquellas que prestan servicios pediátricos, obstétricos y oncológicos, impactando de esta manera en esta población vulnerable.



PROGRAMA FORTALECIMIENTO DE LA AUTORIDAD SANITARIA

- ✓ Se ha garantizado la atención a los usuarios de sexo femenino mediante las autorizaciones de servicios a los prestadores tanto públicos como privados permitiéndoles, que durante los primeros 5 meses del 2024, garantizar la atención en todos los niveles de atención de los servicios de salud y los derechos sexuales y reproductivos a 1.399 mujeres en ese rango. De ellas 865 de II y III nivel y 714 en el I nivel. Lo que conlleva que con respecto a la meta a cumplir el 31 de Diciembre de 2024 que es 3.578, esto genera un cumplimiento de 391% sobre dicha meta.
- ✓ Se lograron realizar la totalidad de las visitas de auditoría de calidad, 70 ips a visitar, cumpliendo con el 100% de la meta del 2024.
- ✓ Se logró reducir el valor de la radicación de facturas con respecto a los primeros 5 meses del 2023, recibiendo un 272 facturas más que en el mismo periodo del 2024, con una disminución del valor en un 8% que representa \$ 801,140.094.00, debemos recordar que existe un incremento tácito en los valores tarifarios, lo cual hace más significativo esta disminución, y sin afectar la atención.

COMPARATIVO RADICACION DE FACTURAS

	2023	
ENERO	736	\$ 1.570.468.153,00
FEBRERO	1050	\$ 1.645.314.551,00
MARZO	855	\$ 1.665.445.064,00
ABRIL	1095	\$ 2.245.832.042,00
MAYO	915	\$ 2.492.768.545,00
TOTAL	4651	\$ 9.619.828.355,00
	2024	
ENERO	947	\$ 1.680.473.488,00
FEBRERO	794	\$ 1.295.228.591,00
MARZO	1131	\$ 2.522.916.939,00
ABRIL	1169	\$ 1.522.735.955,00
MAYO	837	\$ 1.797.333.288,00
TOTAL	4878	\$ 8.818.688.261,00
	227	\$ 801.140.094,00

PRINCIPALES LOGROS FORTALECIMIENTO DE AUTORIDAD SANITARIA.

- ✓ **Gestión de seguimiento de proyectos de inversión: infraestructura sanitaria y dotación priorizados**

PROYECTO	AVANCE	ESTADO	FECHA ESTIMADA DE ENTREGA
HOSPITAL DE CANAPOTE	86%	EN EJECUCION	
HOSPITAL DEL POZON	95%	EN EJECUCION	
C.S. NELSON MANDELA	19%	EN EJECUCION	






Alcaldía Mayor de
Cartagena de Indias



DIRECCION OPERATIVA DE SALUD PUBLICA



MONICA JURADO M



FORTALECIMIENTO DE LA NUTRICIÓN, CONSUMO Y APROVECHAMIENTO DE ALIMENTOS DE LA POBLACIÓN DEL DISTRITO DE CARTAGENA

Desarrollo de capacidades en IPS y EAPB del distrito, teniendo un avance en la meta ejecutada a corte de enero - marzo. Al trimestre cumplidas 10 EAPB e IPS: (Mutual Ser, Clínica General del Caribe, Clínica Madre Bernarda y Delta IPS) y como unidad notificadora al Instituto Colombiano de Bienestar Familiar

Fortalecimiento de la estrategia de intensificación del sistema de vigilancia SIVIGILA, evento 113, integrando al pilotaje IPS-PROVIDA y Clínica General del Caribe, con la recolección y análisis de los datos semanales para su implementación, cruce de información para la búsqueda activa de casos a través del análisis nutricional y uso de valoraciones a través de SVSP nutricional ANTHRO de la OMS.

Asistencia técnica a dispensarios para verificación de la disponibilidad y trazabilidad de la entrega de FTLC (fórmula terapéutica lista para consumir) contratados por las EAPBS. En dispensario La Nacional IPS SAS de Coosalud EPS, Disfarma (Nueva EPS-Régimen subsidiado y CAFAM para régimen contributivo.

Seguimiento al 100% de los casos reportados, fortaleciendo las acciones en el proceso de gestión del conocimiento para organización, sistematización, digitalización y captura de la información generada en el programa de Nutrición, para mantenimiento de indicadores y consolidación de información a través de bases de datos.



ACTIVIDADES

Sinergia con la oficina de la mujer de la Secretaría de Participación y Desarrollo Social, con el fin de promover la equidad de género en el ámbito laboral, con el fin de promover entornos laborales sanos y seguros, eliminando cualquier forma de discriminación, violencia o acoso sexual y laboral tanto en el sector formal como en la economía popular, logrando de esa manera impactar más de dos mil mujeres en el distrito de Cartagena.

Asesoría y Asistencia Técnica por medio de formato de visita con la normativa vigente relacionada con el sistema de gestión en seguridad y salud del trabajo (SG-SST) a 29 microempresas para promover entornos laborales saludables y seguros, para prevenir enfermedades laborales y accidentes de trabajo, estas visitas se realizaron en las localidades 1,2 y 3 del Distrito de Cartagena.

PROGRAMA DE PREVENCIÓN Y CONTROL DE LA TUBERCULOSIS DADXS



ACTIVIDADES

Día Mundial de la Tuberculosis de 2024 es «¡Sí! ¡Podemos poner fin a la TB!».

- Asistencias Técnicas IPS Hospital naval de Cartagena, clínica San José de Torices, Centro Hospitalario Serena del mar, Nuevo Hospital de Bocagrande, clínica Medihelp, Clínica Crecer, Clínica General del caribe, Clínica madre Bernarda, Clínica Blas de Lezo, Clínica La Nuestra, IPS Colsanitas sede Providencia, IPS Colsanitas sede Pie de la Popa, IPS Bienestar sede Manga, IPS Bienestar sede Santa Lucia, IPS Bienestar Sede Pedro Heredia del Distrito de Cartagena, en las cuales se realiza atención a pacientes con diagnóstico de tuberculosis.
- Asistencias Técnicas Laboratorios Laboratorio Hospital Naval de Cartagena, Laboratorio Clínica General del Norte sede Clínica Torices, Laboratorio Centro Hospitalario Serena del mar, Laboratorio Nuevo Hospital de Bocagrande, Laboratorio clínica Medihelp, Laboratorio Clínica Crecer y Laboratorio Clínica General del Caribe, del distrito de Cartagena en las cuales se realiza atención a pacientes con diagnóstico de tuberculosis.
- Desarrollo de capacidades al talento humano de las IPS del distrito de Cartagena, en los lineamientos nacionales de Tuberculosis Resolución 227/2020, población beneficiada: 23 profesionales del área de enfermería y 10 bacteriología y 1 médico, de la IPS Hospital naval de Cartagena, clínica San José de Torices, Centro Hospitalario Serena del mar, Nuevo Hospital de Bocagrande y clínica Medihelp, Clínica Crecer, Clínica General del Caribe, Clínica Madre Bernarda, Clínica Blas de Lezo, Clínica La Nuestra, IPS Colsanitas sede Providencia, IPS Colsanitas sede Pie de la Popa, IPS Bienestar sede manga, IPS Bienestar sede Santa Lucia, IPS Bienestar Sede Pedro Heredia



ACTIVIDADES

- 48 Charlas educativas a Centros de Salud de la ESE Hospital Local Cartagena de Indias y/o a las IPS de la red privada: Centro Salud Líbano, CS la Esperanza , CS la Candelaria, CS Gaviotas, CS Olaya Herrera, CS Pozón, CS Foco rojo, CS San pedro, CS San francisco, CS Daniel Lemaitre, IPS Sanitas, IPS Bienestar sede manga, Copresalud La Magdalena, CS Porvenir CS Fredonia, CS Ternera, CS Socorro, Bienestar IPS sede Santa Lucia, Famisanar 4 vientos, Somedyd 4 vientos, CS Pasacaballos, CS Arroz barato, Cs Bayunca, Cs Porvenir, IPS Cafam, Cs Nelson Mandela, Cs La Reina y la IPS Virrey Solís, para un total de: **48 IPS y 920 personas sensibilizadas.**
- 47 Monitoreos y Seguimiento a cada uno de los casos que ingresan al programa con el fin de verificar adherencia al tratamiento: Centro de Salud Líbano, CS la esperanza, CS la Candelaria, CS Gaviotas, CS Olaya Herrera, CS Pozón, CS Foco rojo, CS San pedro, CS San francisco, CS Daniel Lemaitre, IPS sanitas, Cs Canapote Sanidad Policía Nacional, Copresalud la magdalena, CS Porvenir CS Fredonia, Cs socorro, Bienestar IPS sede Manga, Famisanar 4 vientos, Somedyd cuatro vientos, CS Pasacaballos, CS Arroz barato, IPS Virrey Solís, Cs la reina, Cs Bayunca, Copresalud Pozón, IPS Sanitas sede Providencia, IPS Virrey Solís, IPS Cafam



ACTIVIDADES

Vigilancia en Salud pública de TB en 100% de poblaciones de riesgo (Estudio de contactos), grupos de alta vulnerabilidad (PPL, PSHC, PVC, indígenas) con enfoque diferencial orientando al reconocimiento temprano de la enfermedad, la búsqueda de atención oportuna y el cumplimiento del tratamiento por las personas afectadas, las familias y la comunidad.

Identificación de sintomáticos respiratorios de manera oportuna dentro de sus contactos:

- Se realizaron 178 visitas de primera vez para el estudio de contactos de pacientes que ingresaron en el mes de octubre.
- Se realizaron 93 visitas de seguimiento de 6 meses de pacientes con tuberculosis, para estudio de contactos.
- Se realizaron 92 visitas de seguimiento de 1 año de pacientes con tuberculosis, para estudio de contactos.

PROGRAMA DE PREVENCIÓN Y CONTROL DE LA LEPROSIA

DADXS



ACTIVIDADES

Día Mundial de la Lepra de 2024 es **“Vencer a la Lepra”**.

Vigilancia en salud pública a través de la búsqueda activa de campo, estudio de contactos y convivientes del 100% de los pacientes paucibacilares y multibacilares inscritos en el programa

Se realizan 21 Visita a paciente con diagnóstico de lepra Multibacilares-MB para la identificación de casos sospechosos dentro del núcleo familiar, disminuir el estigma y apoyo familiar para la prevención de la discapacidad.

PREVENCIÓN DE LA MORTALIDAD MATERNA Y PERINATAL

DADXS



ACTIVIDADES

Elaboración y Seguimiento al Plan Acelerado de Reducción de la Mortalidad Materna del Distrito de Cartagena 2024

- ✓ Dieciocho (18) mesas de seguimiento a cohorte de gestantes con la participación de todas las EPS e IPS de atención del parto, del evento obstétrico y del control prenatal.
- ✓ Seguimiento, gestión y acompañamiento a más de diez (10) casos de Morbilidad Materna Extrema con múltiples complicaciones, que de no haber sido intervenidas conjunta y oportunamente hubiesen tenido otro desenlace.
- ✓ Aplicación de la Estrategia ISABEL a las ocho (8) IPS de Atención del Parto, para valorar y mejorar la calidad de sus procesos en la Atención del Evento Obstétrico.
- ✓ Visitas de acompañamiento a 3 IPS de atención del parto que presentaron casos de Morbilidad Materna Extrema Graves, para revisión y mejoramiento de sus procesos de atención.
- ✓ Visita de acompañamiento al Hospital Padrino y verificar sus condiciones de atención.
- ✓ Asistencia semanal a la reunión Nacional Virtual del Plan Acelerado de Reducción de la Mortalidad Materna y Perinatal para conocer lineamientos nacionales desde el Ministerio de Salud y experiencias positivas de otro

PREVENCIÓN DE LA MORTALIDAD MATERNA Y PERINATAL

DADXS



ACTIVIDADES

Elaboración y Seguimiento al Plan Acelerado de Reducción de la Mortalidad Materna del Distrito de Cartagena 2024

- ✓ Seguimiento a los indicadores de Cohorte de Gestantes, estableciendo compromisos entre EPS e IPS para su mejora mensualmente.
- ✓ Visitas de la Dirección Operativa de Inspección Vigilancia y Control, para verificar condiciones de habilitación de servicios en las IPS de Atención del Evento Obstétrico.
- ✓ Asistencia Técnica y Desarrollo de Capacidades en la implementación de la RIA Materno – Perinatal: 3 IPS (Clínica general del Caribe, ESE Clínica de Maternidad Rafael Calvo)

MEJORAMIENTO DE LA SALUD SEXUAL Y REPRODUCTIVA DE LOS Y LAS CARTAGENERAS

DADXS



ACTIVIDADES

Reunión de coordinación de la Mesa Distrital de Prevención de Embarazos en Adolescentes, en el que se realizó el Plan de Acción 2024.

Trabajo coordinado entre Secretaría de Educación y DADIS para priorizar las instituciones educativas a intervenir año 2024.

Identificación de aliados o cooperantes, en el mismo tema (Profamilia, Fundación Juanfe, Ecopetrol, Naciones Unidas, Fundación Santa Fe, Corporación Universitaria Rafael Núñez, Universidad del Sinú, OIM).

Coordinación e inicio de actividades en veinte (20) instituciones educativas, de las 87 priorizadas para este año.



ACTIVIDADES

Simposio El Día Mundial contra el Cáncer, con su lema "Por unos cuidados más justos", que se llevó a cabo en el mes de febrero, para conmemorar la lucha contra cáncer y cáncer infantil, que tuvo un despliegue durante todo el mes, articulado con academia, fundaciones, EAPB, IPS, entre otras, con una participación y masiva de la comunidad en general.

Desarrollo de capacidades a los profesionales de la salud al 100% de las EPAB e IPS priorizadas del Distrito de Cartagena en detección temprana de alteraciones en población adolescente, adulto joven y del adulto mayor en la ruta de promoción y mantenimiento de la salud con énfasis en patologías cardio metabólicas y apoyar al proceso de adopción para implementar la estrategia conoce tu riesgo peso saludable en el entorno educativo, comunitario, institucional y laboral: **FUERZAS MILITARES, SALUD TOTAL EPS, SANITAS EPS, SURA EPS, ECOPETROL, CAJACOPI, COMPENSAR, FAMILIAR DE COLOMBIA, NUEVA EPS.**

Desarrollo de capacidades a los profesionales de la salud del 100% de las EAPB e IPS priorizadas en el diagnóstico temprano y tratamiento oportuno de las leucemias y linfomas pediátricos (cáncer infantil): **ESE CARTAGENA DE INDIAS, SURA- IPS SALUD DEL CARIBE, COOSALUD, COOSALUD, SOMEDYT, ESE OLAYA, ESE FREDONIA, ESE ARROZ BARATO, ESE NUEVO BOSQUE.**

Desarrollar acciones en el proceso de desarrollo de capacidades y de coordinación intersectorial para el abordaje de la estrategia 4x4 en los entornos educativos, laboral: **Instituciones intervenidas IE Blanca Nieves y la IE Clemencia Zabala, Fundación de la Comunidad Unida Gustavo Martínez Caffyr, IE Fernández de la Vega, IE San Isidro Labrador, IE Fernández Baena.**

PROGRAMA AMPLIADO DE INMUNIZACIÓN

DADXS



ACTIVIDADES

Desarrollar capacidades del recurso humano asistencial en salud en la normatividad, planes y estrategias del PAI a 70 IPS que prestan el servicio de vacunación: **42 intervenciones de acompañamiento y verificación del cumplimiento de los doce componentes del Programa Ampliado de Inmunización a través de visitas de asistencias técnicas y acompañamiento al recurso humano y desarrollo de capacidades.**

Realizar 24 acciones de coordinación Intersectorial y Desarrollo de Capacidades orientadas al posicionamiento del PAI que propendan por el logro de cobertura útil de vacunación: **1026 personas beneficiarias en el trabajo intersectorial directo con actores sociales para el desarrollo de capacidades orientadas al posicionamiento del PAI que propendan por el logro de cobertura útil de vacunación, así: líderes comunitarios JAC y JAL, ICBF, renta ciudadana, Corporación Universitaria Rafael Núñez y casa Atención Ciudadana Intégrate (47 beneficiarios); padres sensibilizados (15 beneficiarios), niños con esquemas verificados (964 beneficiarios, de los cuales 387 susceptibles), trece campañas de vacunación programadas.**

Acciones del componente de cadena de frío y gestión de insumos a 70 IPS de acuerdo con las normas técnico-administrativas del PAI, para garantizar la protección y calidad de biológicos especificadas en el manual PAI vigente y lineamientos nacionales emitidos por el MSPS: **Abastecimiento permanente a las 70 IPS con servicio de vacunación habilitación con la entrega de 46.560 biológicos e insumos**

PROGRAMA DE VIGILANCIA Y CONTROL DE MEDICAMENTOS Y ALIMENTOS

DADXS



ACTIVIDADES

En el marco del Festival del Dulce y Muestra Gastronómica Cartagenera, y como apoyo al Instituto de Patrimonio y Cultura- IPCC, se realizó intervención en aseguramiento de la cadena productiva en veinticinco (25) puestos de ventas de dulce y muestras gastronómicas, así mismo nuevamente se socializo el cumplimiento de las Buenas Prácticas de Manufacturación – BPM, dirigido a **veintisiete (27) manipuladores de alimentos.**

Promoción de la adecuada adquisición, conservación, cadena de frío y manipulación de los productos de la pesca y de mayor consumo durante la Semana Santa, así como de los utensilios y superficies en contacto con estos alimentos en los puestos de ventas ubicados en el Mercado de Bazurto- Avenida del Lago y Pabellón de Carnes. No se encontraron ventas de especies con prohibición de venta.

Establecimientos visitados: 15, Manipuladores asistidos: 70.

Promoción de la adecuada adquisición, conservación, cadena de frío y manipulación de los productos de la pesca y de mayor consumo durante la Semana Santa, así como de los utensilios y superficies en contacto con estos alimentos en los puestos de ventas ubicados en el Mercado de Bazurto- Barrio Chino.

Manipuladores asistidos: 86

Promoción de buenas prácticas de manipulación de alimentos a expendios de pescados y mariscos en restaurantes de la zona de comidas en la Plaza de Mercado de Santa Rita. **Restaurantes preparadores de alimentos visitados: 5, Manipuladores asistidos: 18, Expendios de pescados: 5, Manipuladores asistidos: 12.**

ACCIONES PROMOCIÓN DE LA SALUD Y PREVENCIÓN PRIMARIA DE LA TRANSMISIÓN DE DENGUE - PARTICIPACIÓN Y MOVILIZACIÓN SOCIAL

DADXS



ACTIVIDADES

91 campañas de acciones contra el dengue las cuales implican acciones integrales de eliminación de criaderos y control larvario, con esto hemos intervenido 11.752 viviendas casa a casa con una población beneficiada alrededor de 51.150 personas residentes de los barrios con mayor carga de casos.

Desarrollo de capacidades al recurso humano en salud, según los hallazgos encontrados, 64 médicos y enfermeras en 16 IPS.

37 IPS del Distrito de Cartagena notificadoras de ETV y Zoonosis, con auditoria de calidad de historias clínicas para evaluar aplicación de **protocolos** y **guías de práctica clínica** para el manejo de **dengue**.

ACCIONES PROMOCIÓN DE LA SALUD Y PREVENCIÓN PRIMARIA DE LA TRANSMISIÓN DE DENGUE - PARTICIPACIÓN Y MOVILIZACIÓN SOCIAL

DADXS



ACTIVIDADES

Educación y Movilizaciones Sociales

48 Jornadas de Atención Integral en Salud - **4.289** personas beneficiarias en las tres (3) localidades del Distrito de Cartagena.

GESTION DEL PLAN DE SALUD PUBLICA

ACTIVIDAD

1ª Mesa participativa para la construcción del ASIS- Análisis de la Situación de Salud 2023, con ejercicio de Cartografía Social y la participación de diferentes actores sociales.



SISTEMA DE ALERTA TEMPRANA EN SALUD PUBLICA

El sistema de alerta temprana del Distrito de Cartagena ha realizado para cada una de las fases de la gestión del riesgo las siguientes acciones

1. FASE DE IDENTIFICACIÓN DEL RIESGO

10.953
Señales

576
Alertas

35
Monitoreos a Medios

Emitidas 16 alertas tempranas de brotes, alertas y seguimientos

2. FASE DE VALORACIÓN DE RIESGO

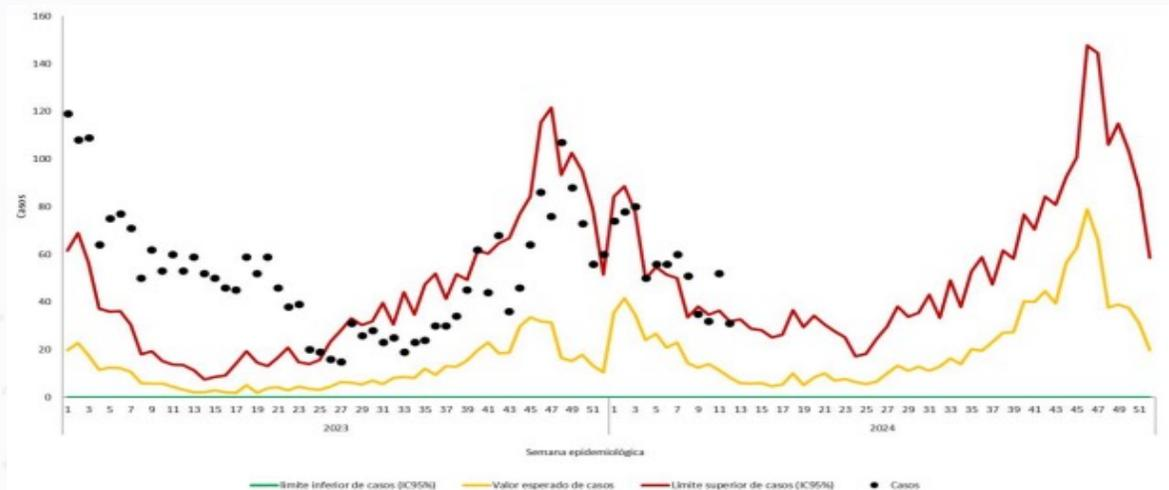
3
Salas de Análisis de Riesgo de Dengue

2
Salas de Análisis de Riesgo de Desnutrición

Monitoreo de comportamientos Inusuales de **EISP**

Identificación de 6 Brotes de ETAS- 1 Brote de IAAS - 2 Brotes de varicela – Intervenido 100%

Canal Endémico Dengue SE 12



Fuente: SIVIGILA a SE 12 de 2024.



LOGROS

PROGRAMA SEXUALIDAD, DERECHOS SEXUALES Y REPRODUCTIVOS

DADXS



TENDENCIA DE LA MORTALIDAD MATERNA CARTAGENA 2018 A SE13 DE 2024



Fuente RUAF Cartagena

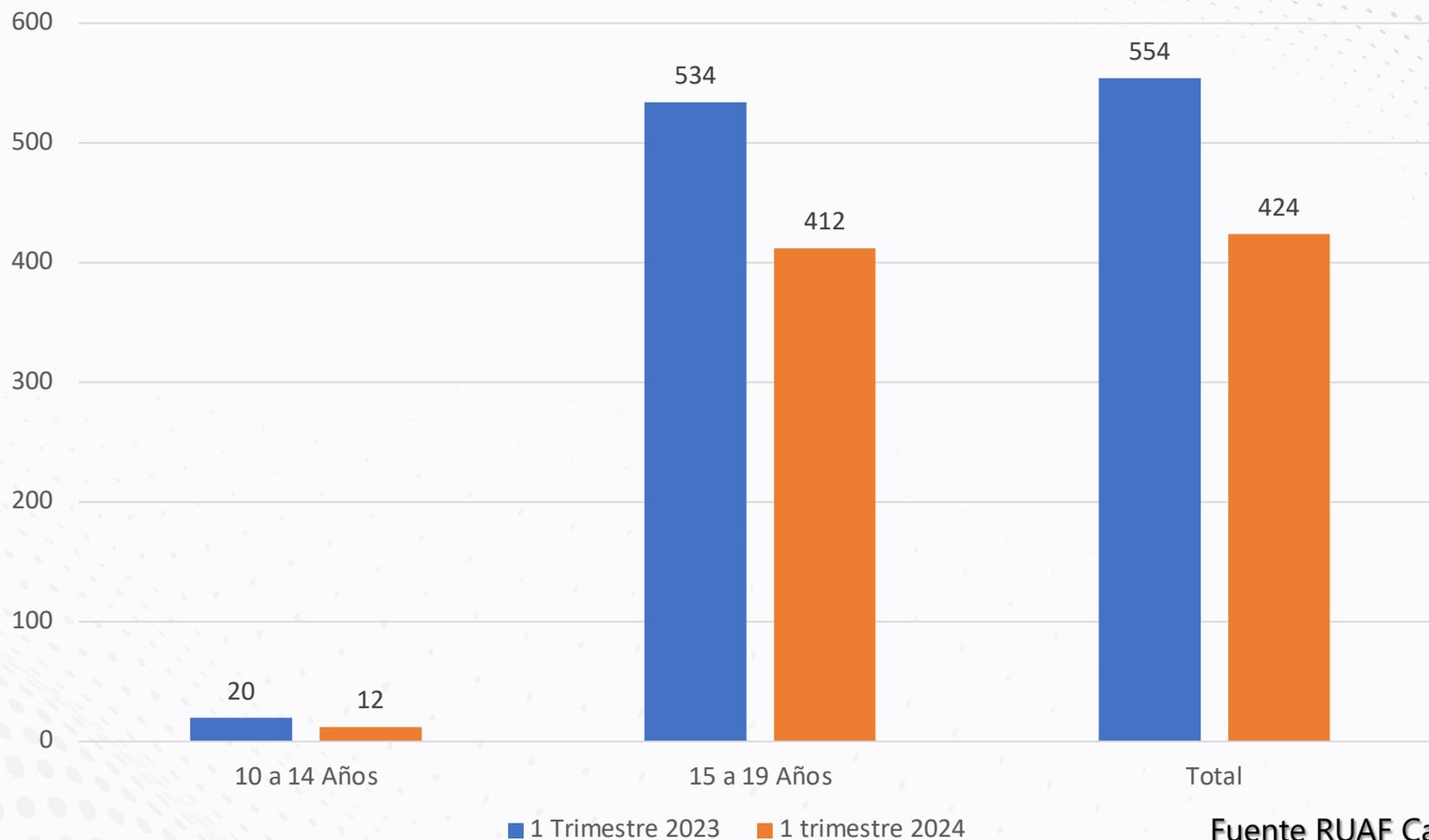


PROGRAMA SEXUALIDAD, DERECHOS SEXUALES Y REPRODUCTIVOS

DADXS



REDUCION EMBARAZOS ADOLESCENTES CARTAGENA 1 TRIMESTRE 2023 VS 2024

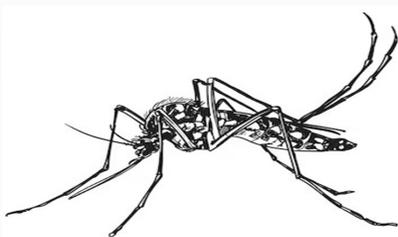


21,6%

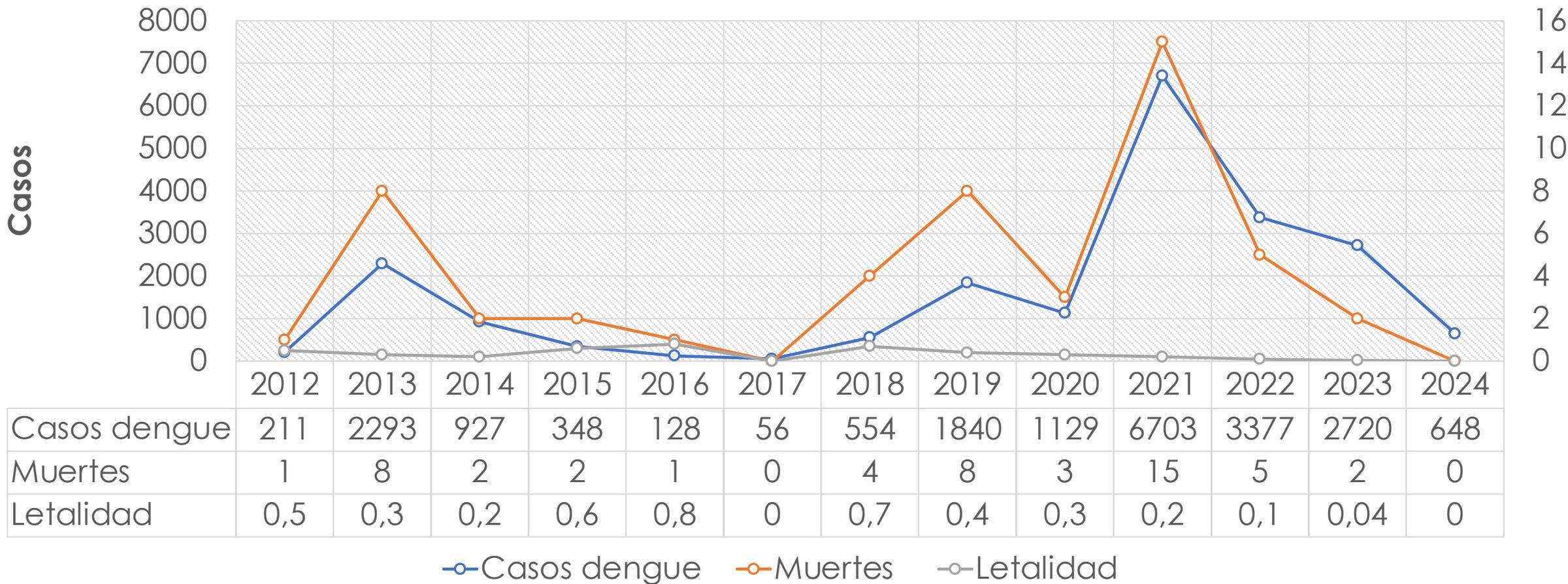


Fuente RUAF Cartagena

PROGRAMA ENFERMEDADES TRANSMITIDAS POR VECTORES (ETV)



LETALIDAD X DENGUE 2012 - 2024






Alcaldía Mayor de
Cartagena de Indias



OFICINA DE PROMOCION SOCIAL



NACIRA CONSUEGRA



Proyecto: Fortalecimiento de la Promoción Social en Salud de los grupos poblacionales vulnerables y de la participación social en salud en el distrito de Cartagena de Indias



Certificar a **1.000 personas con discapacidad** en el Distrito de Cartagena según Resolución 1239 de 2022



247 Personas han sido valoradas para certificación de Discapacidad

Porcentaje Avance
27.1%



Realizar **asistencias técnicas** a 10 Entidades **Administradoras de Planes de Beneficios (EAPB)** contributivas y subsidiadas



Se lograron realizar **2 visitas** de asistencia técnica a EAPB, las cuales corresponden a **Familiar de Colombia y CAJACOPI,**



Avance: 20% de la meta anual



Atender y orientar a **2.500 usuarios** de los servicios de salud pertenecientes a comunidad general y población vulnerable del Distrito de Cartagena.



Se brindó orientación a **795** usuarios de la comunidad general



Avance: 31.8% de la meta anual



Impulsar la conformación y/o Renovación de 25 Asociaciones de Usuarios en Salud-ASODEUS en las Entidades Administradoras de Planes de Beneficios (EAPB) e Instituciones Prestadora de servicios en Salud-IPS del Distrito de Cartagena



Se lograron conformar **3 asociaciones de usuarios**



Avance: 12% de la meta anual





Gestionar la atención y orientación en deberes y derechos a **5.057 personas víctimas del conflicto armado** del Distrito de Cartagena



Se ha orientado a **2.611 personas** reconocidas como víctimas del conflicto según el Registro Único de Víctimas (RUV)



Avance: 51.6% de la meta anual



Capacitar en Deberes y Derechos, atención preferencial con enfoque diferencial y Políticas de los grupos poblacionales vulnerables a 250 funcionarios actores del Sistema General de Seguridad Social en Salud-SGSSS.



se desarrollaron acciones de formación con **55 funcionarios**



Avance: 22% de la meta anual





Capacitar en promoción social y reconocimiento de sus Deberes y Derechos en salud a **6.100 personas**, dirigido a grupos poblacionales vulnerables y comunidad en general del Distrito de Cartagena.



Se brindó capacitación en derechos y deberes a **3.578 personas**, entre éstas a 2.667 víctimas del conflicto armado y 911 del resto de la población general.



Avance: 58.6% de la meta anual



Entregar **100 Productos** de Apoyo para mejorar la autonomía funcional de personas con discapacidad



En el período evaluado no logró avanzar en esta meta, se solicitó **CDP** para iniciar el trámite precontractual y posibilitar la contratación para la compra de **productos de apoyo(Sillas de Ruedas)** para personas con discapacidad física.



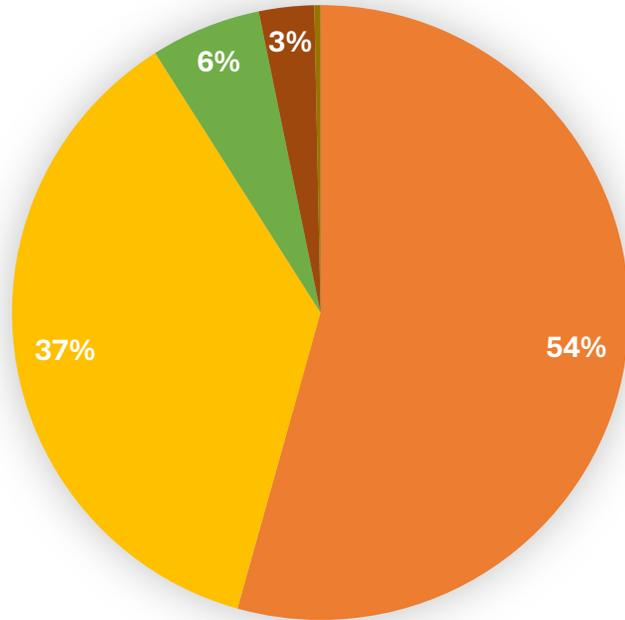
Implementar la **Estrategia de Rehabilitación Basada en Comunidad-RBC** en el Distrito de Cartagena.



Se solicitó CDP para iniciar el trámite precontractual y posibilitar la contratación para la implementación de 1 Estrategia para beneficiar a la población con Discapacidad .

Actividades complementarias: Gestión de Quejas y Reclamos

Porcentaje de Quejas y Reclamos



■ EPS ■ IPS ■ EPS-E ■ DADIS ■ ASEGURADORA

En el periodo comprendido entre 1 de enero de 2024 al 15 de mayo de 2024, fueron gestionadas **331 quejas y reclamos** en la oficina de Promoción Social en Salud, de éstas el **54%** corresponden a **EPS Contributivas o subsidiadas**, el **37%** corresponden a quejas contra **IPS** y el **6%** corresponden a quejas y reclamos del **Régimen Especial**, el **3%** quejas o reclamos contra el **DADIS**.



MUCHAS GRACIAS

